

Moja elektroniczna książka

<https://storybird.com/>





Discover

books you'll always remember.

[Sign up for free](#)

Are you an educator? [Learn More](#)



Choose account type ▼

Choose the account type that best describes how you plan to use Storybird. (You can change this later in your settings.)

Choose account type

PERSONAL

Regular
Parent

...

SCHOOL/EDU

Student
Educator

...

Aby zacząć tworzenie książeczki, należy założyć **darmowe konto**.


Sign up for Free


Wybierz jeszcze **rodzaj konta** (Educator). Można to zrobić później.


WRITE READ ABOUT

Sign in

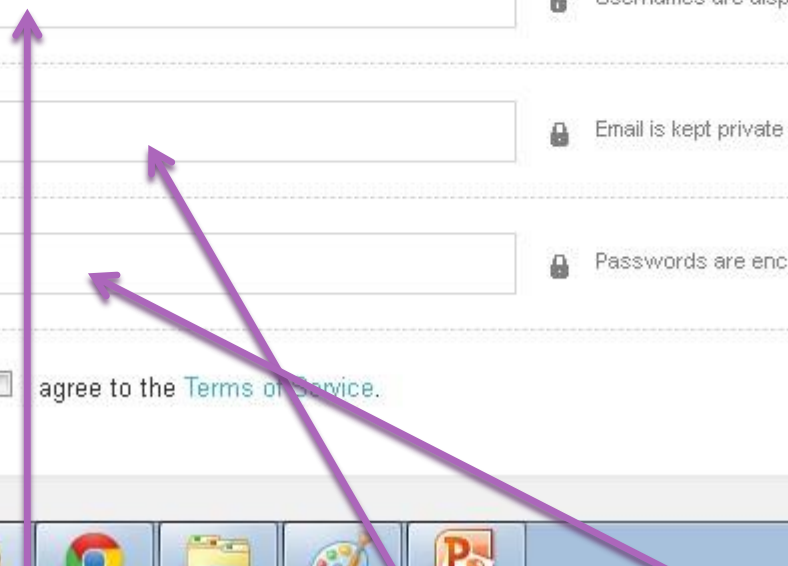
Educator ▾ Choose the account type that best describes how you plan to use Storybird. (You can change this later in your settings.)

Username  Usernames are displayed publicly.

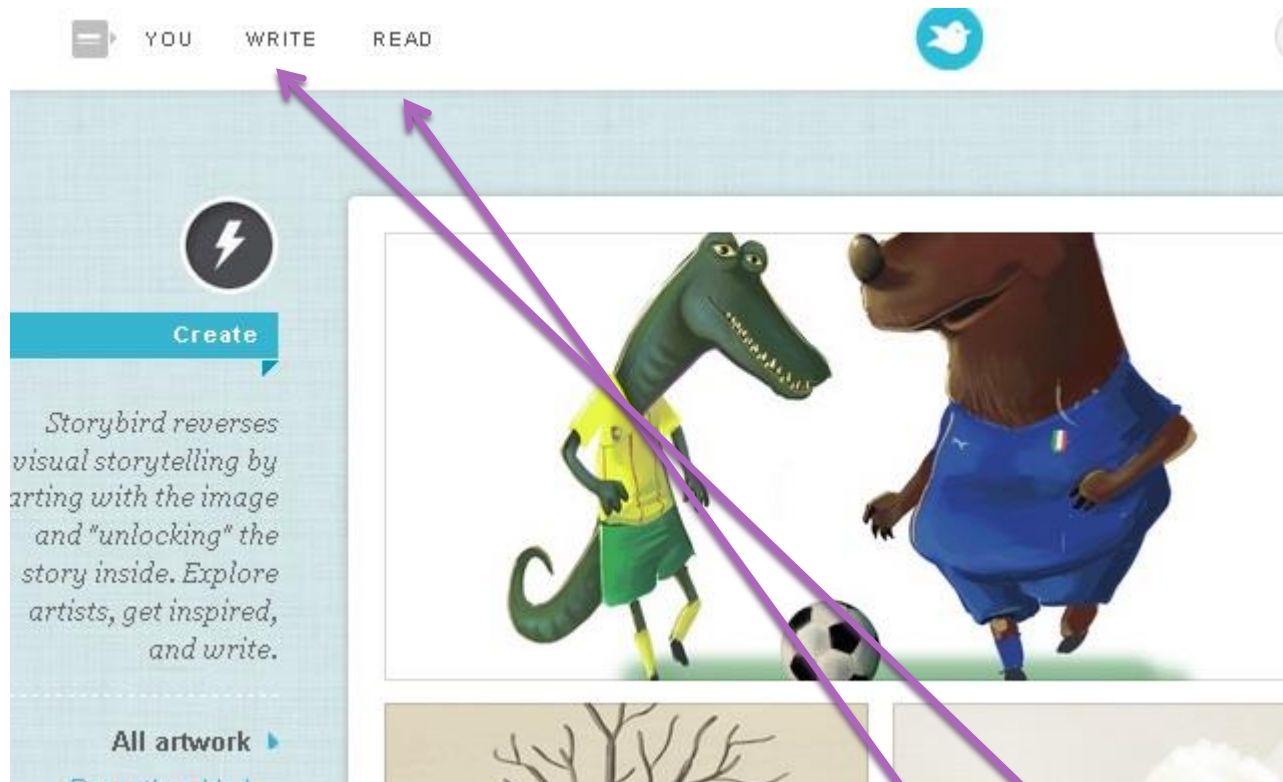
Email  Email is kept private and never shared.

Password  Passwords are encrypted.

Terms ☐ agree to the [Terms of Service](#).



Wpisz Username – imię i cyfry, Email-adres, password-hasło, zaznacz okienko Terms i wciśnij Create Account



Po zalogowaniu się na konto możesz zapoznać się z możliwościami programu przeglądając prace innych. **(Read)**
Tworzenie własnej historyjki rozpoczynamy klikając przycisk **Write**.

Hedgehog_bored



⚡ Use this Art

ARTIST:



Fran Bravo

[Follow](#)

ABOUT THIS ARTWORK:

Location:

ALARO, BALEARES

Views: 219

Uploaded: May 14, 2014

Copyright © All rights reserved

[Art > CABINET OF CURIOSITIES >](#)

[Hedgehog_bored](#)

TAGS:

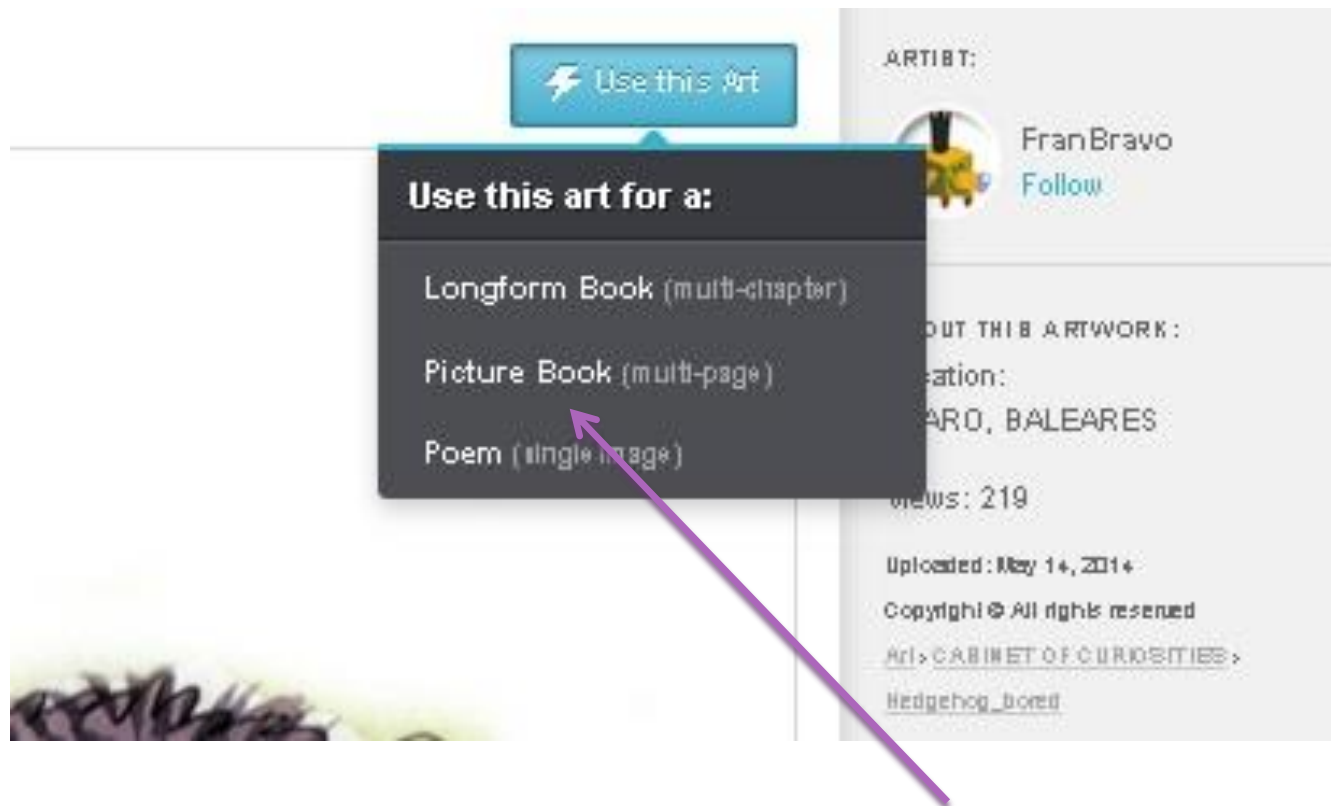
[bored](#)

[hedgehog](#)


[patient](#)

[thinking](#)

Po kliknięciu na wybraną ilustrację pojawia się ich seria.
Jeśli chcesz wykorzystać te obrazki klikasz **Use this Art**.



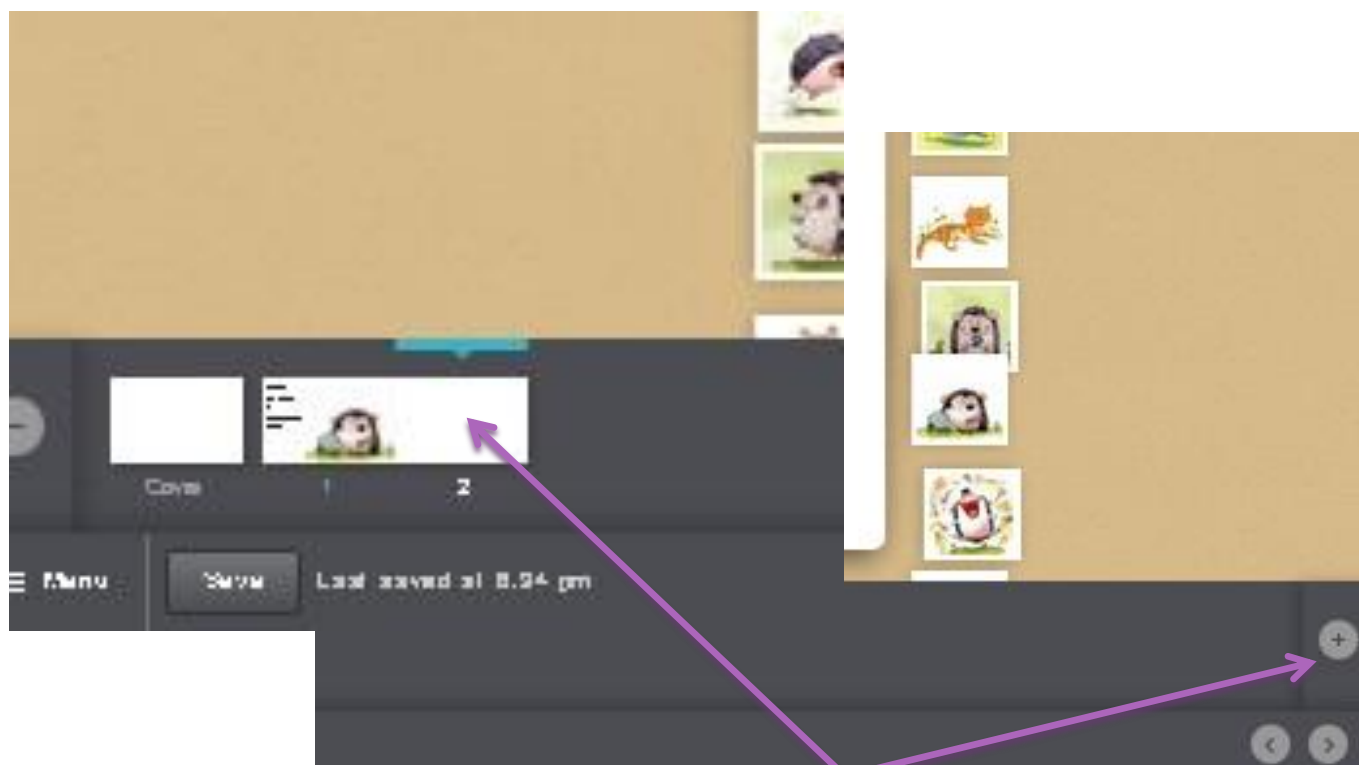
Zdecyduj o wyglądzie książki. Wybieram Picture Book, z wieloma kartkami.



Pojawiło się pole robocze. Po obu jego stronach znajdują się ilustracje z wybranej przez Ciebie tematyki.
Na dole widzisz pasek, który pokazuje kolejne strony książki.
Klikasz przycisk **Cover**, żeby zrobić okładkę.



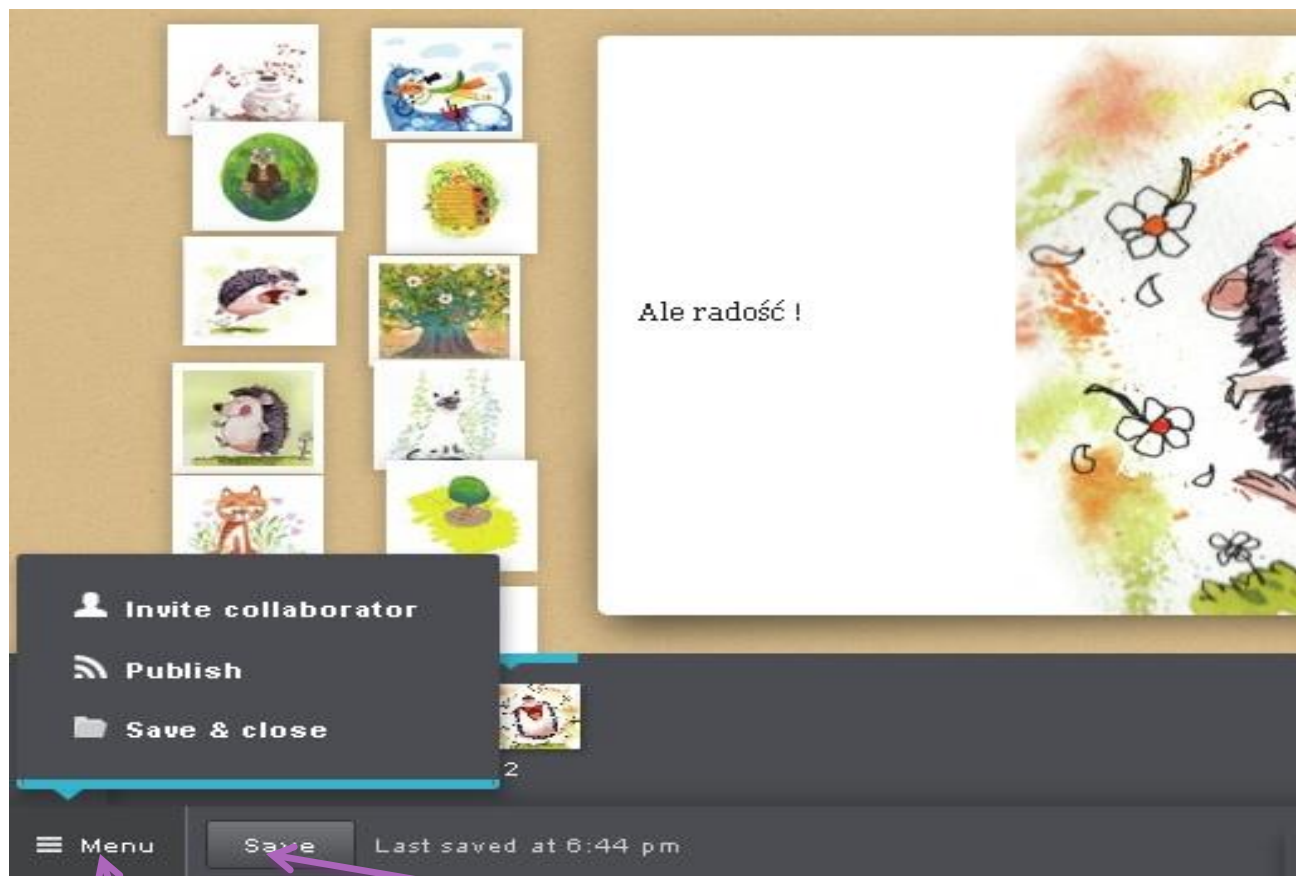
Wybierz ilustrację na okładkę, wpisz tytuł książeczki oraz autora.



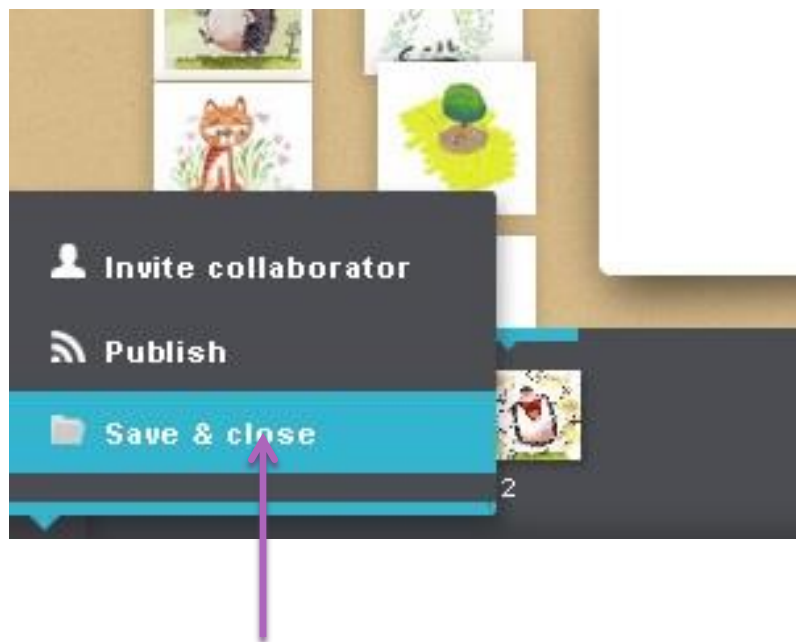
Plusikiem dodajemy kolejne strony, które pojawiają się na dole jako białe kartki.



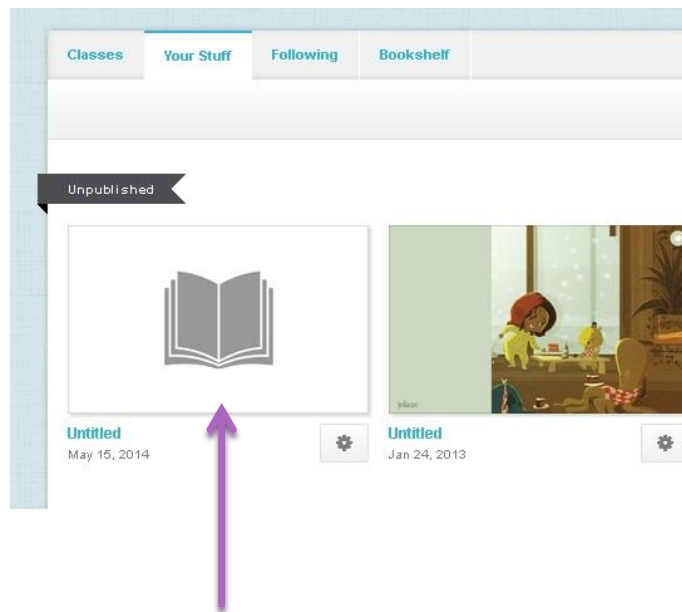
Obrazki na puste strony przeciągamy i upuszczamy w dowolne miejsce strony. Tekst wpisujemy w aktywnym polu.



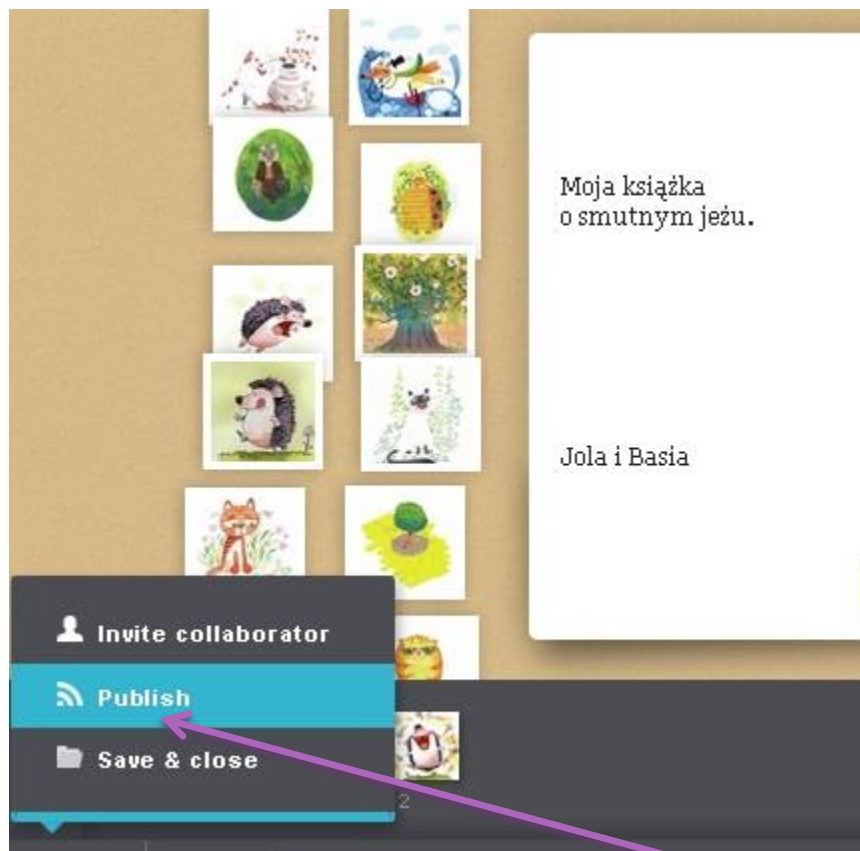
Książeczka w trakcie pracy jest zapisywana automatycznie, ale w każdej chwili możesz też zapisać swoją pracę klikając **Save**. Rozwijane **Menu** z lewej strony umożliwia zapisanie całej pracy, opublikowanie jej lub zaproszenie partnerów do współtworzenia książeczki online.




Jeśli chcesz zakończyć swoją pracę wybierz z Menu opcję **Save and close**.



Po kolejnym zalogowaniu klikasz na książkę, którą chcesz edytować.




Jeśli chcesz opublikować książeczkę wybierz z Menu **Publish**.



Story details

Cover



Your cover may not appear immediately.

Change cover

Title

Pewnego razu

Change title

Summary
OPTIONAL

0/200

This appears with your story and in search results.

Categories (choose 2)
OPTIONAL

☐ Adventure

☐ Animals

☐ Diary

☐ Dreams

☐ Education

☐ Family

☐ Friends

☐ Guides

☐ Health

☐ Humor

☐ Life

☐ Literary

☐ Magic

☐ Mystery

☐ Poetry

☐ Romance

Categories are how we organize stories.

W tym oknie można jeszcze zmienić **okładkę**, **tytuł**, dodać opis pracy (**Summary**) i kategorię tematyczną (**Category**).

The image shows a web form for submitting a story. It includes sections for Categories, Tags, Written for, This is for, and Privacy. Red arrows point from Polish labels to specific form elements: 'tagi' points to the Tags input field, 'wiek' points to the 'Written for' age group options, 'School' points to the 'This is for' dropdown menu, 'Private' points to the 'Private' radio button in the Privacy section, and 'Publish' points to the 'Publish' button at the bottom.

Categories (choose 2)
OPTIONAL

<input type="checkbox"/> Adventure	<input type="checkbox"/> Animals
<input type="checkbox"/> Diary	<input type="checkbox"/> Dreams
<input type="checkbox"/> Education	<input type="checkbox"/> Family
<input type="checkbox"/> Friends	<input type="checkbox"/> Guides
<input type="checkbox"/> Health	<input type="checkbox"/> Humor
<input type="checkbox"/> Life	<input type="checkbox"/> Literary
<input type="checkbox"/> Magic	<input type="checkbox"/> Mystery
<input type="checkbox"/> Poetry	<input type="checkbox"/> Romance
<input type="checkbox"/> Scary	<input type="checkbox"/> School life
<input type="checkbox"/> Sci-fi/Fantasy	

Tags
OPTIONAL

Separate tags with a comma.

Written for
OPTIONAL

<input type="checkbox"/> Preschool (1-4)
<input type="checkbox"/> Kid (5-7)
<input type="checkbox"/> Tween (8-12)
<input type="checkbox"/> Teen (13-19)
<input type="checkbox"/> Adult

This is for

School

Privacy

☐ Public ☒ Private

Only English stories are currently allowed in the public library. [Learn more.](#)


Publish **Cancel** **Delete story**

Poniżej dodajemy **tagi** (słowa kluczowe) i wybieramy **wiek** przyszłych czytelników naszej książeczki. Określamy status publikacji (This is for: wybierz - **School**) i **Private** (dla tekstów w języku polskim).

Jeśli piszesz w języku angielskim - wybierz Public.

Na koniec publikujemy książeczkę klikając przycisk **Publish**.

Jeżyk



AUTHOR:



jola2c

ARTIST:



FranBravo

[Follow](#)

SUMMARY:

nbjvdcuy

DETAILS:

Views: 0

Page count: 2

Age: Kid (5-7)

Published: May 15, 2014


Copyright © All rights reserved

[Picture books](#) > [Adventure](#) > [Jeżyk](#)



Od tej chwili książeczka jest zamieszczona na Twoim koncie. Jeśli wybrałeś opcję Private możesz dzielić się nią prywatnie. - Po kliknięciu znaczka zaznaczonego tu strzałką otrzymasz link.

Jeżyk

Jeżyk





- Edit Details
- Edit Story
- Copy
- Copy to another account
- Delete Story





Buy


Actions


 0

 0





AUTHOR:
 jola2c

ARTIST:
 FranBravo
Follow

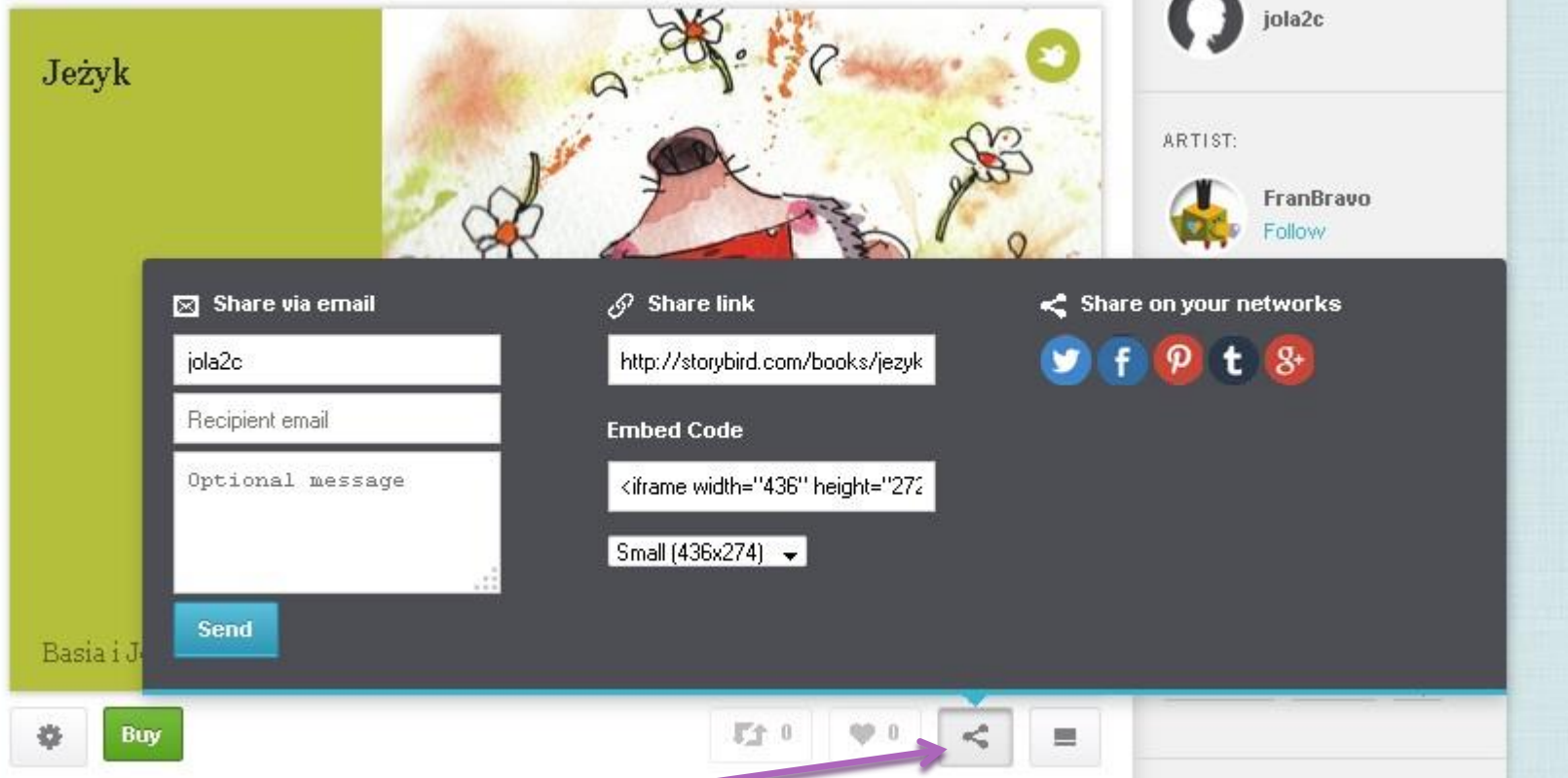
SUMMARY:
nbjvdcuy

DETAILS:
Views: 0
Page count: 2
Age: Kid (5-7)

Published: May 15, 2014
Copyright © All rights reserved
[Picture books](#) > [Adventure](#) > [Jeżyk](#)

W dalszym ciągu możesz ponownie edytować **Edit** opis publikacji i samą książeczkę, skopiować ją **Copy** lub usunąć z konta **Delete**.

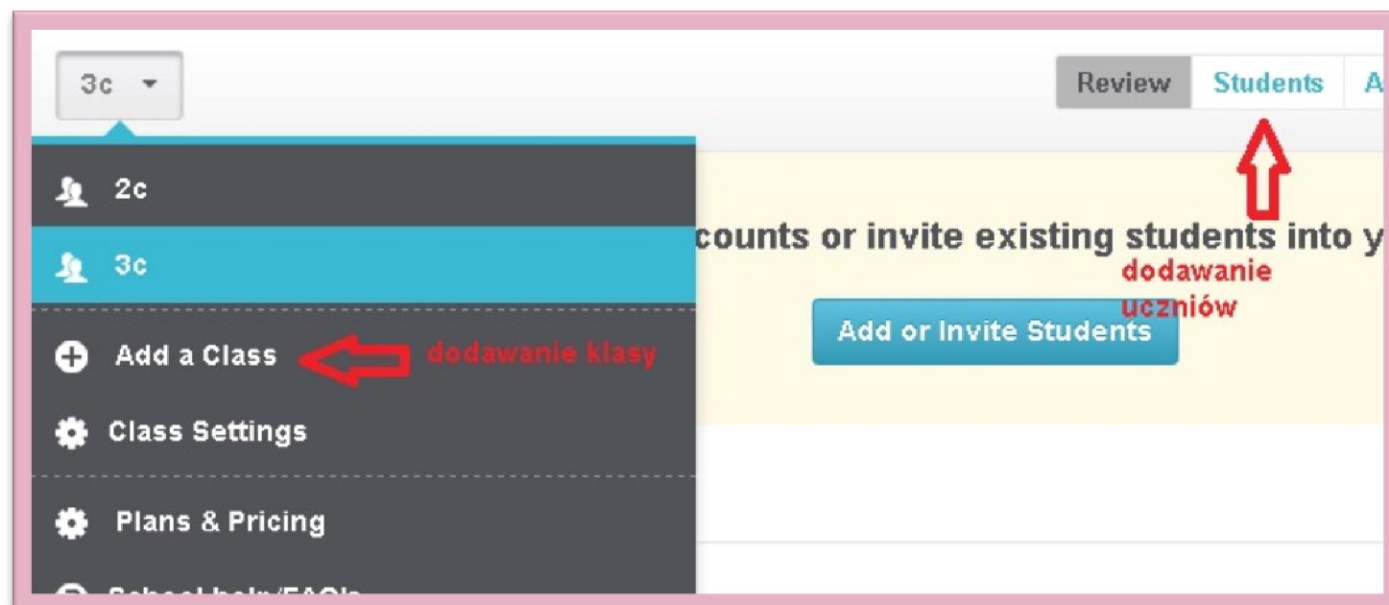
Jezyk



Ten znaczek otwiera dodatkowe możliwości prezentacji naszej pracy:

- przestanie na dowolny adres email
- skopiowanie adresu publikacji (linka)
- pobranie kodu do wklejenia na stronę internetową lub bloga.

Dodawanie uczniów



Add a Class

Class name

School name

Country

School zip/postal code

Class grade level

Class subject(s)

Add class

Cancel

Username

First name
(optional)

Last name (optional)

basiabel

barbara

Last Name

Username

First Name

Last Name

Username

First Name

Last Name

Username

First Name

Last Name

Username

First Name

Last Name

Username

First Name

Last Name

Username

First Name

Last Name

Username

First Name

Last Name

Username

First Name

Last Name

Username

First Name

Last Name

First names and last names are not displayed publicly.



Need more? Bulk Account Creation

Add Students

1c ▾ [Review](#)

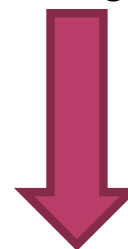
[Manage Students](#) [Add or Invite Students](#) [Move Students](#)

[Search](#)

Username	Student name ▴	Temporary password
monikczup	monia czu	yupwil

[Print student login cards](#) • [Print class list](#)

widok ucznia po
zalogowaniu się



[Your Stuff](#) [Class](#) [Following](#) [bookshelf](#) [Public Profile](#) [Hearted](#)

The world needs your stories.

[Create](#)

Can I make my students' stories public?

Last Updated: May 24, 2013 11:43AM EDT

Student stories are private and not included in the public library.

However:

- Students can find, read, and comment on each other's stories since they're linked together by your "class graph"
- You can embed student stories on public blogs, wikis, etc.
- Student who want to publish their personal stories in the public library can create a regular account and copy their work from one account to another

Why are student stories private? Partly due to the vast majority of teachers wanting a private experience. But partly because we moderate for free all public stories and can't handle the tidal wave from schools (literally millions of stories).

Students who want to regularly publish public stories, or use Storybird outside of class, should create [regular accounts](#).



I found this article helpful



I did not find this article helpful



Źródło ilustracji: strona programu [Storybird](#)